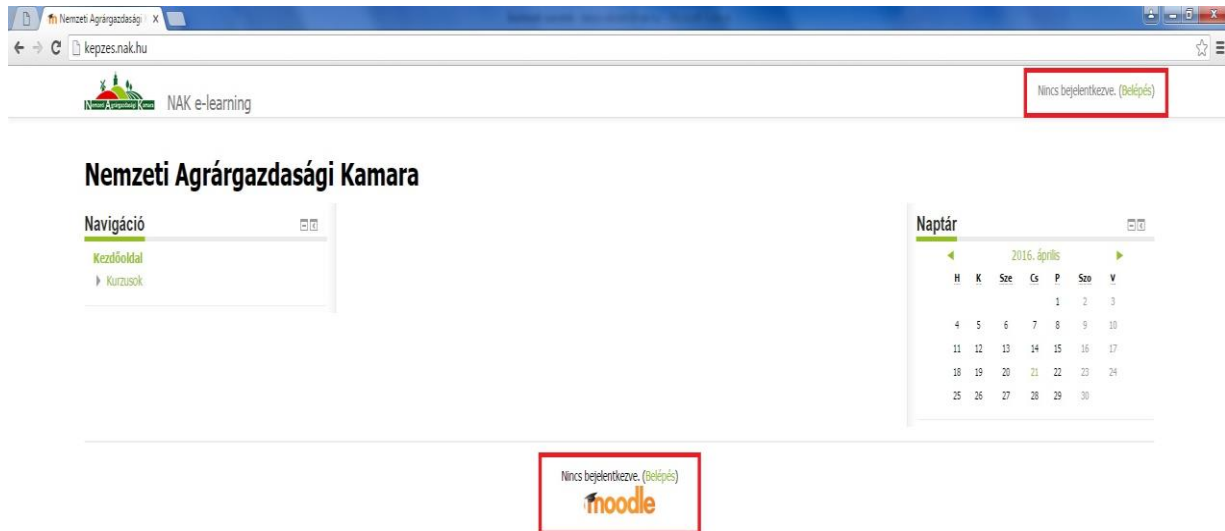


Használati útmutató –
Szaktanácsadók számára
NAK e-learning rendszerhez
Bejelentkezés Moodle rendszerbe

1. A belépés

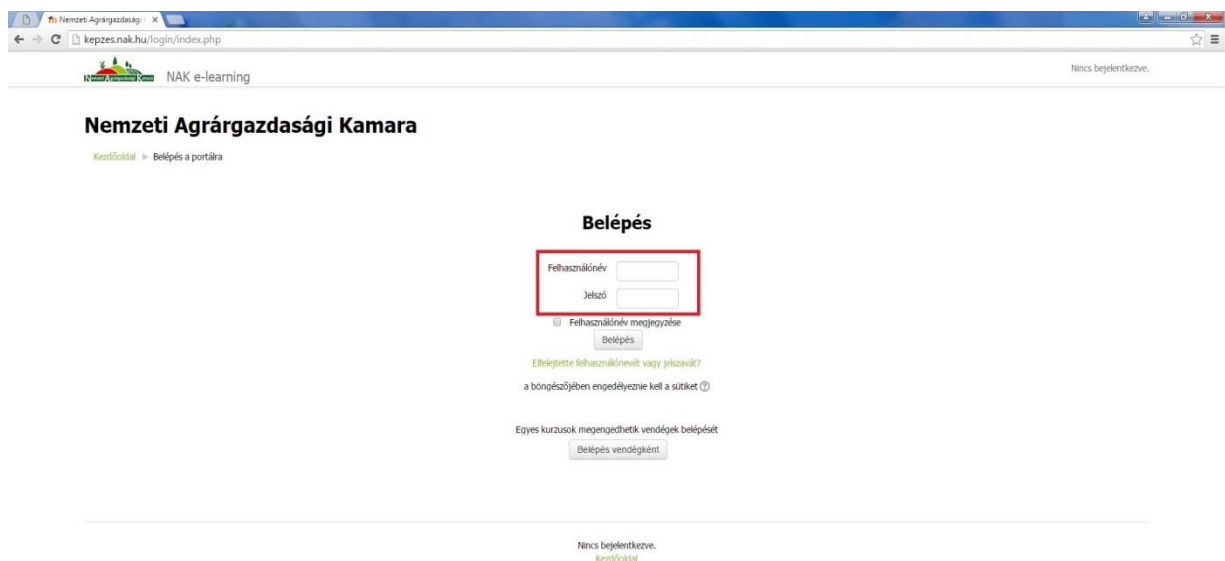
Nyissa meg a kepzes.nak.hu honlapot.

A belépéshez tetszés szerint kattintson a honlap közepén megjelenő **(Belépés)** vagy a honlap jobb felső sarkában lévő **(Belépés)** gombra. (1. ábra)



1. ábra

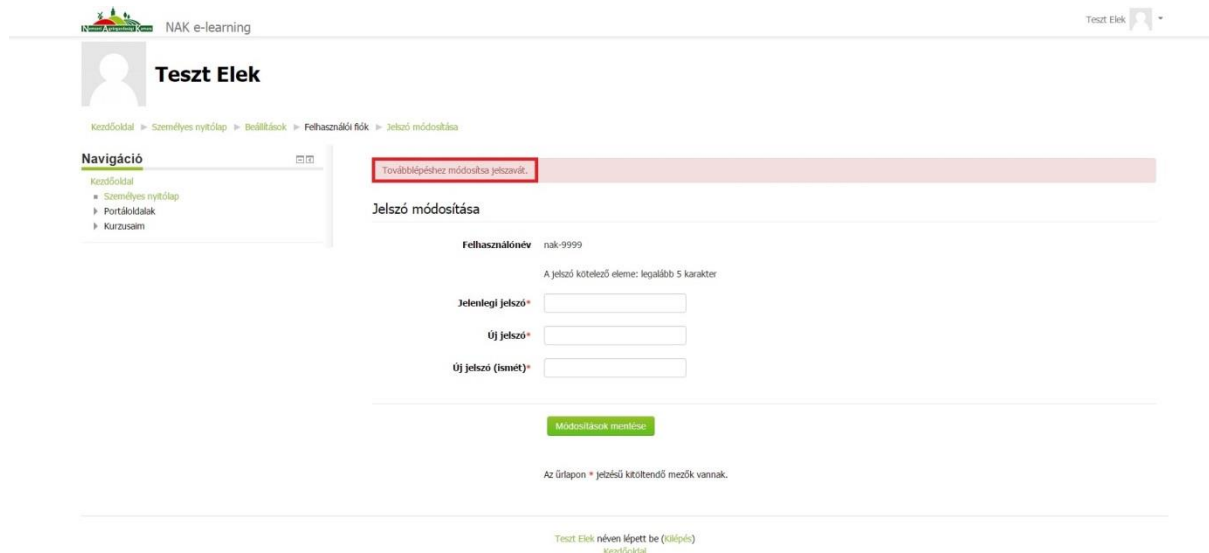
A honlap automatikusan átirányítja a belépési portálra, ahol „*Felhasználónév*” mezőben adja meg a szaktanácsadói névjegyzékszámát (pl.: NAK-9999), a „*Jelszó*” mezőben az e-mailben megküldött ideiglenes belépési jelszót. (2. ábra)



2. ábra

Az első belépést követően az általunk megküldött ideiglenes jelszavát módosítania kell!

Erre a rendszer belépést követően automatikusan figyelmezteti! Amennyiben nem módosítja jelszavát, úgy a Moodle rendszer nem enged hozzáférést a feltöltött anyagokhoz, képzésekhez, vizsgákhoz és információkhoz! (3. ábra)



The screenshot shows the Moodle user profile page for 'Teszt Elek'. The user is logged in as 'nak-9999'. The page displays the 'Jelszó módosítása' (Change Password) form. A red box highlights the message: 'További lépéshez módosítsa jelszavát.' (To take further steps, change your password). The form includes fields for 'Jelenlegi jelszó*' (Current password), 'Új jelszó*' (New password), and 'Új jelszó (ismét)*' (New password (confirm)). A green button labeled 'Módosítások mentése' (Save changes) is at the bottom. A message at the bottom states: 'Az űrlapon * jelzésű kitöltendő mezők vannak.' (There are fields marked with * on the form that need to be filled).

3. ábra

A jelszó megváltoztatása után kattintson a „Folytatás” gombra. (4. ábra)



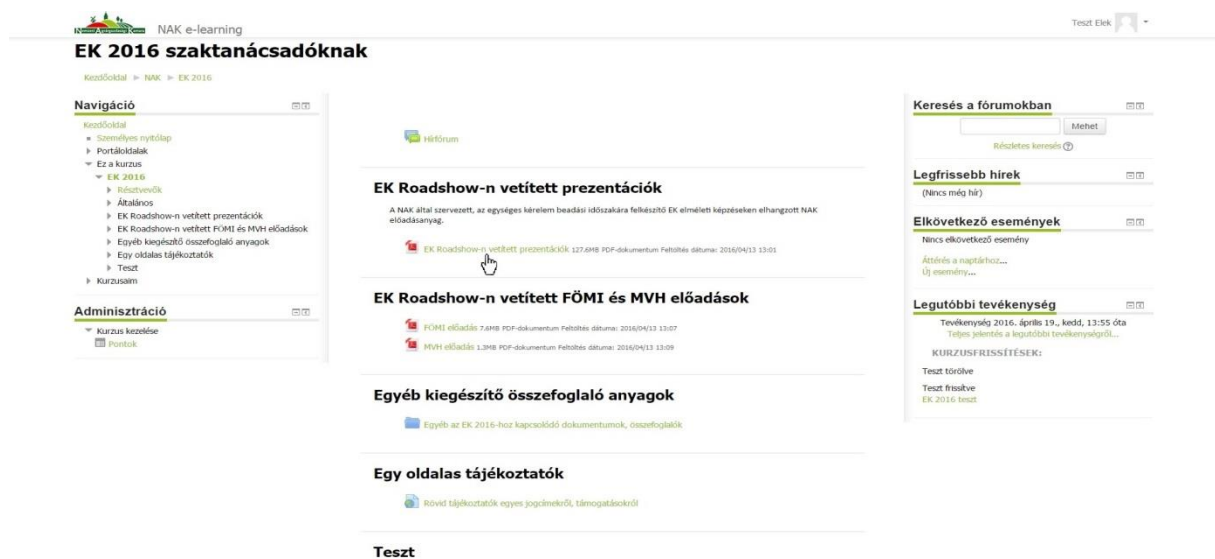
The screenshot shows the Moodle user profile page for 'Teszt Elek' after the password change. The message 'A jelszó megváltozott' (The password has changed) is displayed. A red box highlights the 'Folytatás' (Continue) button. The page also shows the 'Navigáció' (Navigation) menu on the left and the 'Teszt Elek néven lépett be (ki lépés)' (Logged in as Teszt Elek (logout)) link at the bottom.

4. ábra

2. Ismerkedés a vizsgafelülettel

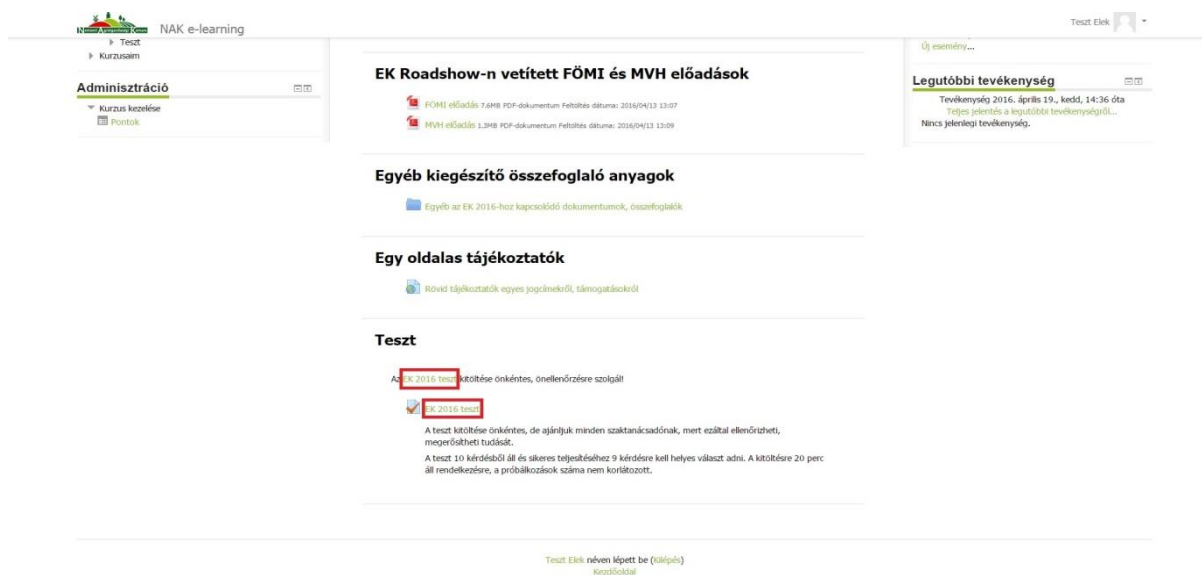
Ezt követően a rendszer az „EK 2016” kurzushoz lépteti, ahol megtalálja az Egységes Kérelm Roadshow-n vetített előadásokat, az azzal kapcsolatos összefoglaló anyagokat, tájékoztatókat és egy tesztet.

A feltöltött anyagokat kattintással letöltheti. (5. ábra)



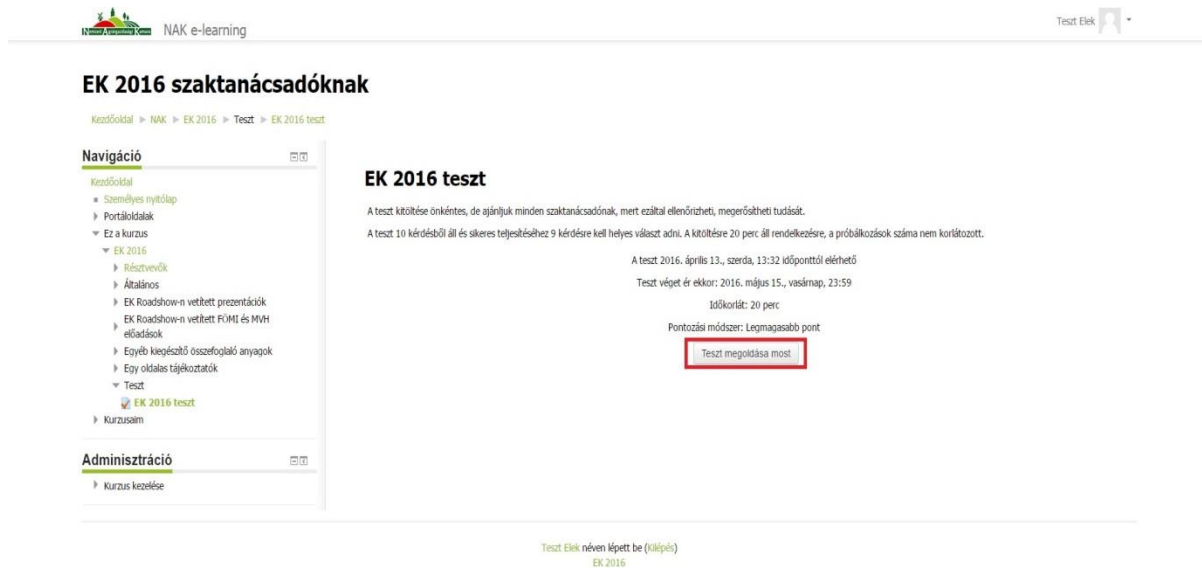
5. ábra

Az „EK 2016 teszt” kitöltése önkéntes, mely önellenőrzésre szolgál. Amennyiben szeretné a tesztet kitölteni, kattintson az „EK 2016 teszt” gomb valamelyikére. (6. ábra)



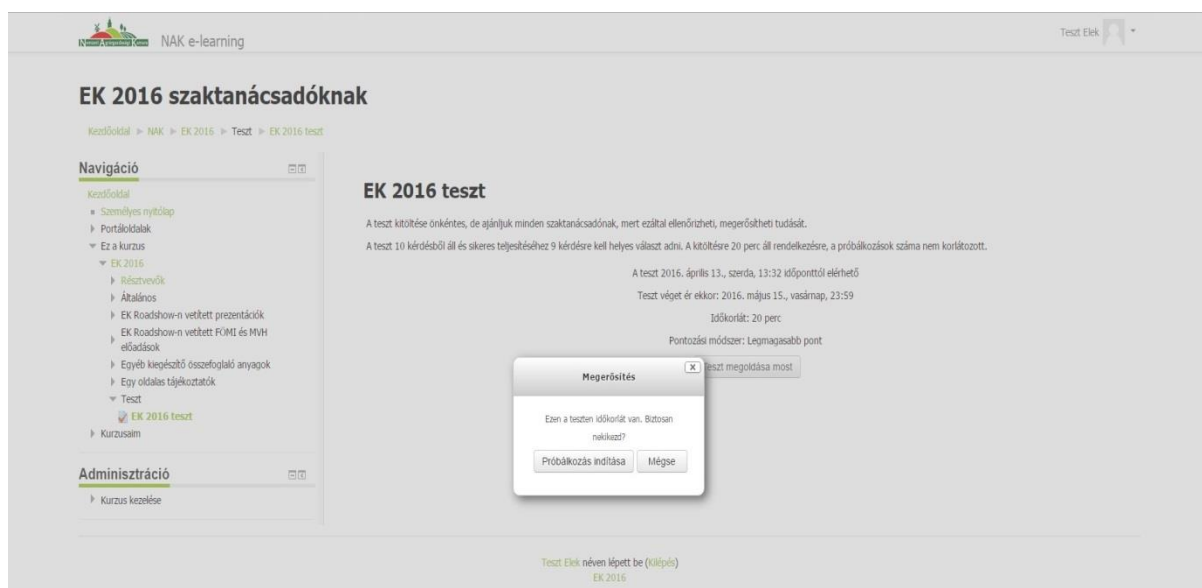
6. ábra

Ezt követően kattintson a „*Teszt megoldása most*” gombra. (7. ábra) A teszt kitöltésére 20 perc áll rendelkezésre, a próbálkozások száma nem korlátozott.



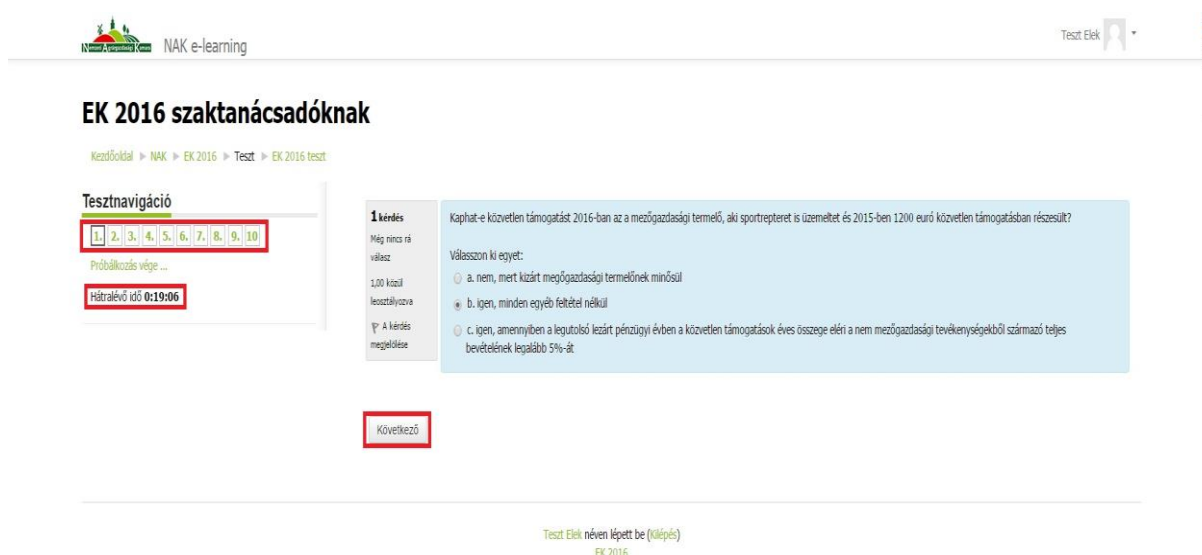
7. ábra

A teszt kitöltéséhez a rendszer egy szándékmegerősítő ablakot nyit meg, melynél a „*Próbálkozás indítása*” gombra kattintva a teszt kitöltését kezdheti el, a „*Mégse*” gombra kattintva pedig visszavonhatja kitöltési szándékát. (8. ábra)



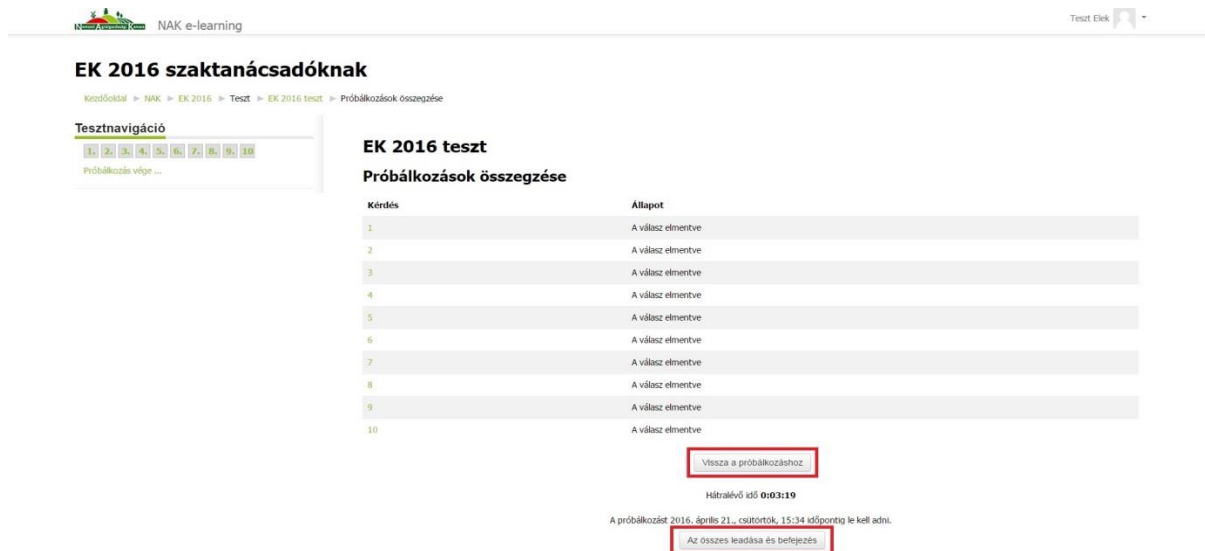
8. ábra

A „*Próbálkozás indítása*” gombra kattintással a teszt elindul, a kitöltés megkezdhető. A honlap bal oldalán a „*Teszt navigáció*” menüpont alatt látható az aktuális és az összes kérdés száma, továbbá a teszt megoldásának hátralévő ideje. Amennyiben a feltett kérdésre tudja a választ, kattintson az „*a.*”, „*b.*” vagy „*c.*” megoldásra, majd a „*Következő*” gombra a további kérdések megválaszolásához. (9. ábra)



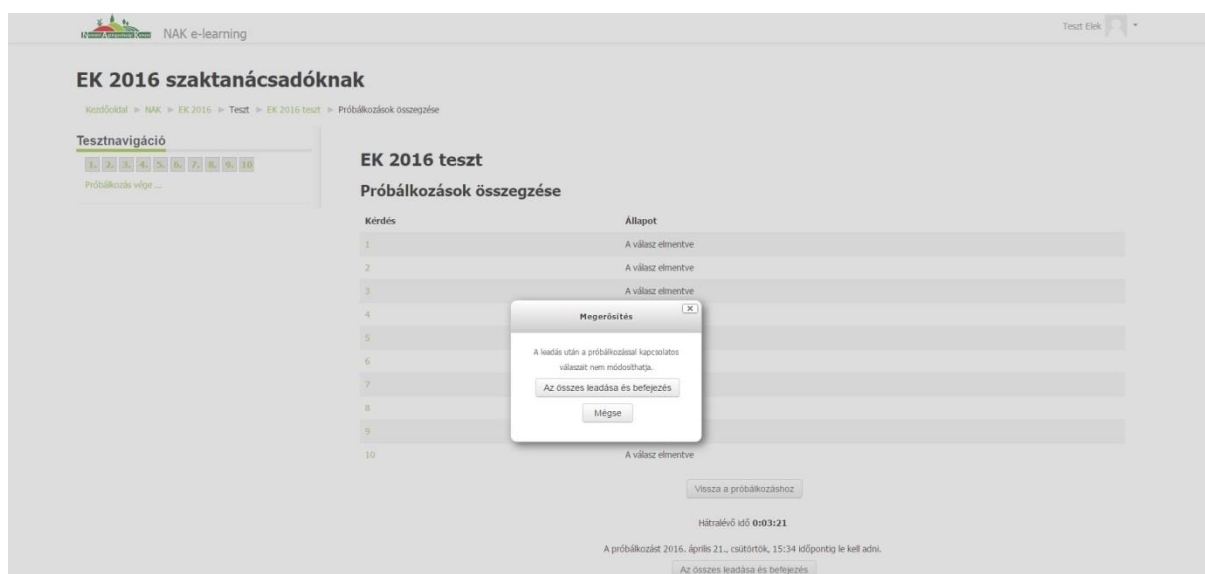
9. ábra

A teszt kitöltését követően a rendszer összegzi, majd menti a kitöltéseket. „Az összes leadása és befejezés” gombra kattintva leadhatja válaszait és befejezheti a teszt kitöltését. A „Vissza a próbálkozáshoz” gombra kattintással a kérdések újra átnézhetők és válasza módosítható a hátralévő idő lejártáig. (10. ábra)



10. ábra

Amennyiben „Az összes leadása és befejezés” gombra kattint, egy szándékmegerősítő ablak tűnik fel, melynél „Az összes leadása és befejezés” gombra kattintással véglegesen leadhatja válaszait. Amennyiben mégis módosítani szeretné válaszait, úgy kattintson a „Mégse” gombra. (11. ábra)



11. ábra

A válaszok leadását követően a felugró felületen látja eredményeit, a helyes válaszokat és a teszt sikerességét. (12. ábra)

EK 2016 szaktanácsadóknak

Kérdőfólyák > NAK > EK 2016 > Teszt > EK 2016 teszt

Teszt navigáció

Egyszerre egy oldal megtekintése
Ellenőrzés befejezése

Kezdés ideje	2016. április 21., csütörtök, 15:14
Állapot	Befejezte
Befejezés dátuma	2016. április 21., csütörtök, 15:34
Felhasznált idő	20 perc
Pont	5,00 a maximum 10,00 közül (50%)
Visszajelzés	Sikertelen próbálkozás, kérem próbálja újból!

1. kérdés
Helyes
1,00 közül 1,00
Leosztályozva
A kérdés megtekintése

AIGG-ÖKO - Meddig kell elektronikus úton beküldeni a 2016. évi tápanyag-gazdálkodási tervet a NÉBIH felületén?

Válasszon ki egyet:

- a. Az adott évet követő év (2017) január 31. és március 1. között.
- b. Az adott évet követő év (2017) január 1. és március 1. között. ✓
- c. Az adott évet követő év (2017) január 1. és március 31. között.

Válassza helyes.

A helyes válasz: Az adott évet követő év (2017) január 1. és március 1. között.

2. kérdés
Hibás
0,00 közül 1,00
Leosztályozva
A kérdés megtekintése

Mi a nutráz adatszolgáltatás kötelezettség teljesítés határideje? (JFGKI)

Válasszon ki egyet:

- a. gazdálkodási évet követő március 1. ✗
- b. 2016. 12. 31.
- c. naptári évet követő március 31.

Válassza helytelen.

A helyes válasz: naptári évet követő március 31.

12. ábra

A teszt eredmények alatt az „Ellenőrzés befejezése” gombra kattintva (13. ábra) láthatja a korábbi tesztek eredményeit.

9. kérdés
Hibás
0,00 közül 1,00
Leosztályozva
A kérdés megtekintése

Melyik rendelet mellékletében található a gazdálkodási napló formanyomtatványa?

Válasszon ki egyet:

- a. A gazdálkodási napló formanyomtatványa az éghajlat és környezet szempontjából előnyös mezőgazdasági gyakorlatokra nyújtandó támogatás igénybevételeinek szabályairól, valamint a szántóterület, az állandó gyepterület és az állandó kultúrával fedett fölterület növénytermesztésre vagy legeltetésre alkalmas állapotban tartásának feltételeiről szóló 10/2015. (III. 13.) FM rendelet 8. számú mellékletében található. ✗
- b. A gazdálkodási napló formanyomtatványa a termeléshez kötött közvetlen támogatások igénybevételeinek szabályairól szóló 9/2015. (III. 13.) FM rendelet 8. számú mellékletében található.
- c. A gazdálkodási napló formanyomtatványa a termeléshez kötött közvetlen támogatások igénybevételeinek szabályairól szóló 9/2015. (III. 13.) FM rendelet 9. számú mellékletében található.

Válassza helytelen.

A helyes válasz: A gazdálkodási napló formanyomtatványa a termeléshez kötött közvetlen támogatások igénybevételeinek szabályairól szóló 9/2015. (III. 13.) FM rendelet 8. számú mellékletében található.

10. kérdés
Helyes
1,00 közül 1,00
Leosztályozva
A kérdés megtekintése

Melyik állítás az igaz? Tejhasznú anyatehén támogatás után az egyes után adható be:

Válasszon ki egyet:

- a. Amelyik tárgyév március 31-ig betöltötte a 24 hónapot, és a támogatási kérelem benyújtásáig legalább egyszer ellett.
- b. Amelyik tárgyév március 31-ig betöltötte a 24 hónapot és egyszer ellett.
- c. Amelyik tárgyév március 31-ig egyszer ellett, és a támogatási kérelem benyújtásakor betöltötte a 24 hónapot. ✓

Válassza helyes.

A helyes válasz: Amelyik tárgyév március 31-ig egyszer ellett, és a támogatási kérelem benyújtásakor betöltötte a 24 hónapot.

Ellenőrzés befejezése

Teszt Ekei néven lépett be (Válassza)
EK 2016

13. ábra

Az eredmények megtekintése után a teszt korlátlan számú kitöltése megengedett. Az „Újbóli próbálkozás a teszt megoldásával” gombra kattintva a teszt újra indítható. (14. ábra)

EK 2016 szaktanácsadóknak

[Kezdőoldal](#) » [NAK](#) » [EK 2016](#) » [Teszt](#) » [EK 2016 teszt](#)

Navigáció

- Személyes nyitóláp
- Portáldolgozatok
- ▼ Ez a kurzus
 - ▼ EK 2016
 - ▶ Résztvevők
 - ▶ Általános
 - ▶ EK Roadshow-n vetített prezentációk
 - ▶ EK Roadshow-n vetített FÖMI és MVH előadások
 - ▶ Egyéb kiegészítő összefoglaló anyagok
 - ▶ Egy oldalas tájékoztatók
 - ▶ Teszt
 - ▶ **EK 2016 teszt**
 - ▶ Kurzusaim

Adminisztráció

➤ **Kurzus kezelése**

EK 2016 teszt

A teszt kitöltése önkéntes, de ajánljuk minden szaktanársadónak, mert ezáltal ellenőrizheti, megerősítheti tudását

A teszt 10 kérdésből áll és sikeres teljesítéséhez 9 kérdésre kell helyes választ adni. A kitöltésre 20 perc áll rendelkezésre, a próbálkozások száma nem korlátozott.

A teszt 2016. április 13., szerda, 13:32 időponttól elérhető

Teszt véget ér ekkor: 2016. május 15., vasárnap, 23:59

Időkorlát: 20 perc

Pontozási módszer: Legmagasabb pont

Korábbi próbálkozásainak összegzése

Próbaközlés	Állapot	Pont / 10,00	Ellenőrzés	Visszajelzés
1	Befejezte Leadott: 2016. április 21., csütörtök, 15:34	5,00	Ellenőrzés	Sikertelen próbaközlés, kérem próbálja újból!
2	Befejezte Leadott: 2016. április 21., csütörtök, 15:56	5,00	Ellenőrzés	Sikertelen próbaközlés, kérem próbálja újból!

Legmagasabb pont: 5,00 / 10,00.

Globális visszajelzés


Sikertelen próbálkozás, kérem próbálja újból!


Újbóli próbálkozás a teszt megoldásával

Teszt Elek néven lépett be (Kilépés)
EK 2016

14. ábra

A megerősítő ablakon lévő „*Próbálkozás indítása*” kattintással a teszt elindul, a „*Mégse*” gombra kattintással visszavonhatja szándékát a teszt újbóli kitöltésére. (15. ábra)

 NAK e-learning

Testt Elk 

EK 2016 szaktanácsadónak

Kérdőírák > NAK > EK 2016 > Teszt > EK 2016 teszt

Navigáció

- [Kérdőírák](#)
- » Személyes nyitólapp
- » Portálok
- » Ez a kurzus
- » EK 2016
 - » Részletek
 - » Általános
 - » EK Roadshow-n vehető prezentációk
 - » EK Roadshow-n vehető FOM és MVM előadások
 - » Egyéb kiegészítő összefoglaló anyagok
 - » Egy oklaspályázatok
 - » Teszt
 - » **EK 2016 teszt**
- » Kurzusaim

EK 2016 teszt

A teszt kitöltése önkéntes, de ajánljuk minden szaktanácsadónak, mert ezáltal ellenőrizheti, megerősíteti tudását.

A teszt 10 kérdésből áll és sikeres teljesítéséhez 9 kérdésre kell helyes választ adni. A kitöltésre 20 perc áll rendelkezésre, a próbákozások száma nem korlátozott.

A teszt 2016. április 13., szerda, 13:32 kilépőtől elérhető

Teszt véget ér akkor: 2016. május 15., vasárnap, 23:59

Iđókörlet: 20 perc

Pontozási módszer: Legmagasabb pont

Próbákózás	Állapot	Pont / 10,00	Ellenőrzés	Visszajelzés
1	Befejezte Leadott: 2016. április 13., 13:32	5,00	Ellenőrzés	Sikertelen próbákózás, kérem próbálja újból!
2	Befejezte Leadott: 2016. április 13., 13:32	5,00	Ellenőrzés	Sikertelen próbákózás, kérem próbálja újból!
3	Befejezte Leadott: 2016. április 21., csütörtök, 16:35	0,00	Ellenőrzés	Sikertelen próbákózás, kérem próbálja újból!

Legmagasabb pont: 5,00 / 10,00.

Globális visszajelzés

Sikertelen próbákózás, kérem próbálja újból!

Újból próbákózás a teszt megoldásával

15. ábra

3. A felhasználói fiók módosítása

Amennyiben szeretné felhasználói fiókját módosítani vagy szerkeszteni, úgy kattintson a jobb felső sarokban a teljes nevére (pl.: Teszt Elek), majd a legördülő lehetőségekből válassza ki a „Beállítások” menüpontot.

NAK e-learning

EK 2016 szaktanácsadóknak

Közőlkölal » NAK » EK 2016 » Teszt » EK 2016 teszt

Navigáció

- Közőlkölal
- » Személyes nyitólap
- » Portáloldalak
- » Ez a kurzus
- » EK 2016
- » Inésbeveők
- » Általános
- » EK Roadshow-n vetkett prezentációk
- » EK Roadshow-n vetkett FOMI és MVH előadások
- » Egyéb kiegészítő összefoglaló anyagok
- » Egy oldalas tájékoztatók
- » Teszt
- » EK 2016 teszt
- » Kurzusaim

Adminisztráció

- » Kurzus kezelése

EK 2016 teszt

A teszt kitöltése önkéntes, de ajánljuk minden szaktanácsadóknak, mert ezáltal ellenőrizheti, megerősítheti tudását.

A teszt 10 kérdésből áll és sikeres teljesítéséhez 9 kérdésre kell helyes választ adni. A kitöltése 20 perc áll rendelkezésre, a próbálkozások száma nem korlátozott.

A teszt 2016. április 13., szerda, 13:32 időponttól elérhető

Teszt véget ér ekkor: 2016. május 15., vasárnap, 23:59

Időkorlát: 20 perc

Pontozási módszer: Legmagasabb pont

Korábbi próbálkozásainak összgezése

Próbálkozás	Állapot	Pont / 10,00	Ellenőrzés	Visszajelzés
1	Befejezte Leadott: 2016. április 21., csütörtök, 15:34	5,00	Ellenőrzés	Sikertelen próbálkozás, kérem próbálja újból
2	Befejezte Leadott: 2016. április 21., csütörtök, 15:56	5,00	Ellenőrzés	Sikertelen próbálkozás, kérem próbálja újból
3	Befejezte Leadott: 2016. április 21., csütörtök, 16:35	0,00	Ellenőrzés	Sikertelen próbálkozás, kérem próbálja újból

Legmagasabb pont: 5,00 / 10,00.

Globális visszajelzés

Sikertelen próbálkozás, kérem próbálja újból

Újból próbálkozás a teszt megoldásával

16. ábra

A „Beállítások” menüpontra kattintva láthatja a Felhasználói fiókjával kapcsolatos szerkesztési lehetőségeket. (17. ábra) Ezek módosítása, megváltoztatása **nem szükséges**, az Ön szükséges adatai az Elektronikus Szaktanácsadói Névjegyzékkezelő Rendszerből (ESZNR) átemelésre kerültek.

NAK e-learning

Teszt Elek

Közőlkölal » Személyes nyitólap » Beállítások

Navigáció

- Közőlkölal
- » Személyes nyitólap
- » Portáloldalak
- » Kurzusaim

Beállítások

Felhasználói fiók

- » Profil szerkesztése
- » Jelszó módosítása
- » Választott nyelv
- » Fórumbeállítások
- » Szerkesztő beállításai
- » Üzenetváltás

Teszt Elek néven lépett be (Kilépés)

Közőlkölal

17. ábra

4. A felhasználói fiókból való kilépés

Amennyiben szeretne felhasználói fiókjából kilépni, úgy kattintson a jobb felső sarokban a teljes nevére (pl.: Teszt Elek), majd a „Kilépés” gombra. (18. ábra) A kattintással kilépett a Moodle rendszerből.



18. ábra